4B 木木白告心

日本

九州一日旅行日誌

第一天 26-7-2023星期三

今天，是我第一天到日本九州我很興奮。昨天，晚上我睡不着。因為我很緊張。現在我在飛木幾上剛才睡了個午覺。

I am so excited

We are flying!

so long!

I am so bored

我在飛木幾上很無聊。

我和弟弟在飛機上看到的。

我們的飛機長03:03:00。

我們正在經過風風

好震啊!

這是我們的登木幾閘口。

We are so hungry

我們下飛機幾後，
很肚餓所以，
我們吃了拉麵！

it is so yummy!

第二天 27-7-2023星期四

今天是大人的shopping day我們很無聊。



我們經過kirby Cafe, We are so bored 但不可以在這裏吃因為要預約的！

晚餐是蛋包飯。

這個蛋包飯的香月易很美佳吃！

這是吃蛋包時的大合照。

a lot of friends

第三天 28-7-2023 星期五

it is so hot!



我玩過山車坐在車頭。

我們在水上公樂園！



I am so scared :(

我不想再放煙火，
因為我很害怕。

這是我第一次放煙花！

KK第四天 29-7-2023 星期六



我第一次摸天竺鼠。

I am so happy



好震啊！

omg

我好害怕，牠吃了我的手指!!

KK 第五天 30-7-2023 星期日



a lot of money

我們玩了做職業。

我最喜歡是C.S.I.。I Love it

我做了很多職業，所以有很多錢。

拿着太多錢不方便走動，所以我開了個銀行戶口。

第六天 31-7-2023星期一





We are going to swim

我們玩得很開心。

我們還吃了一蘭拉麵當作宵夜。

KK第七天 1-8-2023 星期二



我們去了team lab玩，30分鐘遊玩戲時間。
看了很多燈光。

KK第八天 2-8-2023 星期三



我們去看高達。



我也砌了一隻。

Bye Bye 日本

我們依依不舍地離開。

題目：製作告白圈

日期：七月二十四日

時間：上午十時

地點：會所

女生角：林皓心



掃描全能王 創建

。

△△最後，將模具放入焗爐十分鐘後，便可拿出來裝飾。

最後一個步驟就是品嘗你自己做的甜甜圈！

CS 掃描全能王創建

4B 林林皓心

△△ 制衣作甜甜圈

今天，我和朋一起去制衣，
作角落生物的甜甜圈，
現在一起制衣作吧！
首先，拌勻牛油和牛
然後，加雞蛋和麵
米唐接着，加泡打粉和麵色
米分。拌勻後加入食用糰
素，這個就是基本麵米
。

下一個步驟是將不
同顏色的麵米糰倒進模具