(星期一,二,三,四,五)

我的自學時間表

上午	8:00-8:30	起床,梳洗,早餐
	8:30-9:00	閱讀/課外知識
	9:00-10:30	溫習/補充練習
	10:30-10:45	茶點
	10:45-11:45	暑期課外活動/自由活動
下午	12:00-1:15	午餐
	1:15-1:30	小休
	1:30-3:30	閱讀/課外知識
	3:30-4:00	茶點
	4:00-6:30	興趣班/運動
晚上	6:30-7:00	洗澡,小休
	7:00-8:30	晚餐
	8:30-9:00	閱讀/課外知識
	9:00-9:10	梳洗,睡覺

3B 18
譚瑋琳

感想

有時間表的好處：

- 生活更有規律
- 能好好運用時間
- 不用煩惱常常要做甚麼

我期望這個時間表可以幫助我達到以下目標：

- 看完10本課外書
- 温習學過的知識
- 多學習新字詞
- 多接觸課外知識

P.T.O.→

暑假期間的見聞 —

(因為可以送信，) 譚瑋然 2D→3B (2018)

分享我第一次乘搭郵輪

今年暑假，我和家人去了一趟郵輪之旅。我，妹妹和媽媽都是第一次乘搭郵輪，所以感到又新奇又興奮。出發前，我看了有關郵輪的資料：

郵輪
Passenger Liner

一百多年前運送郵件及貨物的大型輪船被稱為郵輪，而今天許多以觀光旅遊為主的大型「游輪」，也被泛稱為「郵輪」。今日的觀光郵輪，大多將旅客從一個港口載走，旅程結束後，再將同一批旅客放回原港口。有些郵輪比航空母艦還大，像是一座海上渡假城。船上有豪華飯店、房間、賭場、游泳池、餐廳、大劇院等設施。著名的有麗星郵輪、海洋航行者號、海洋夢幻號、海洋綠洲號等。

非知不可

排水量	40000～160000噸之間
載客量	數千人以上
旅程天數	從1天至2星期都有
設計上的重點	需確保旅客安全、舒適、美好體驗、豪華精緻、娛樂充足、票價合理

排水量：表示船的總重量，即是船的大小

登船前：
- 要帶齊護照
- 領取房卡
- 預防暈船，很可以服止暈藥，或用暈船手帶

很多人排隊，我們要等候

房卡是很重要的，所以不可以弄掉啊！

我正在分發房卡



第二天，我們到達台灣高雄。我們先去搭小火車去碼頭附近遊玩，然後我們乘坐snoopy船到旗津島，騎著電動車。我們再去吃了美味的剉冰，最後，我們回船。雖然只有半天玩但我都是好開心。

後記

我最喜歡看魔術表演，因為是第一次看魔術表演，所以我很開心。另外房間的電視可以看到船速、風速和水深，很特別。最後我們乘坐uber回家，這個旅程真是很愉快啊！





譚瑾然
3B

分享一種新技能

建造大橋

暑假期間，我、妹妹和同學們參加了HMKG舉辦的「百條小橋大工程」。在導師的指導下，我學會了用報紙製作堅固的橋，也認識了不同結構的橋。

橋的種類

- 樑柱橋
- 懸索橋
- 斜張橋
- 拱橋
- 組合橋

（各有不同的結構和力學原理）

建造大橋的步驟如下：

·用報紙卷成長條形

·用膠紙捆起

·建造橋面（最少15條報紙條）及底部支撐

·建造橋座：我選了樑柱橋

·給它起名，並設計喜愛的造型



心得：

·用報紙捲成幼幼的長條，用把它們捆在一起，就可以變得很堅固。

·二人合作，比一個人好多。

·每個步驟都不馬虎，才能造出堅固的橋。

·看着自己的大橋漸漸變得很堅固，連玩具車也可以走過，我覺到很滿足。